



No.1

2022年度

# 豊岡市予算について

兵庫県豊岡市



## 目 次

1	2022年度当初予算編成の考え方	3
2	2022年度豊岡市予算	4
3	会計別当初予算額比較表	6
4	会計別地方債現在高の推移	8
5	基金の状況	10
6	(参考資料) 財政指標	12
7	(参考資料) 基礎的財政収支(プライマリーバランス)の推移	13
8	会計別予算の概要	
	一般会計	15
	国民健康保険事業特別会計(事業勘定)	17
	国民健康保険事業特別会計(直診勘定)	25
	後期高齢者医療事業特別会計	33
	介護保険事業特別会計	41
	診療所事業特別会計	49
	霊苑事業特別会計	57
	太陽光発電事業特別会計	61
	管理会財産区特別会計	67
	水道事業会計	71
	下水道事業会計	73

# 豊岡市 DX 元年 ～ 一歩ずつ前へ～

## 基本姿勢

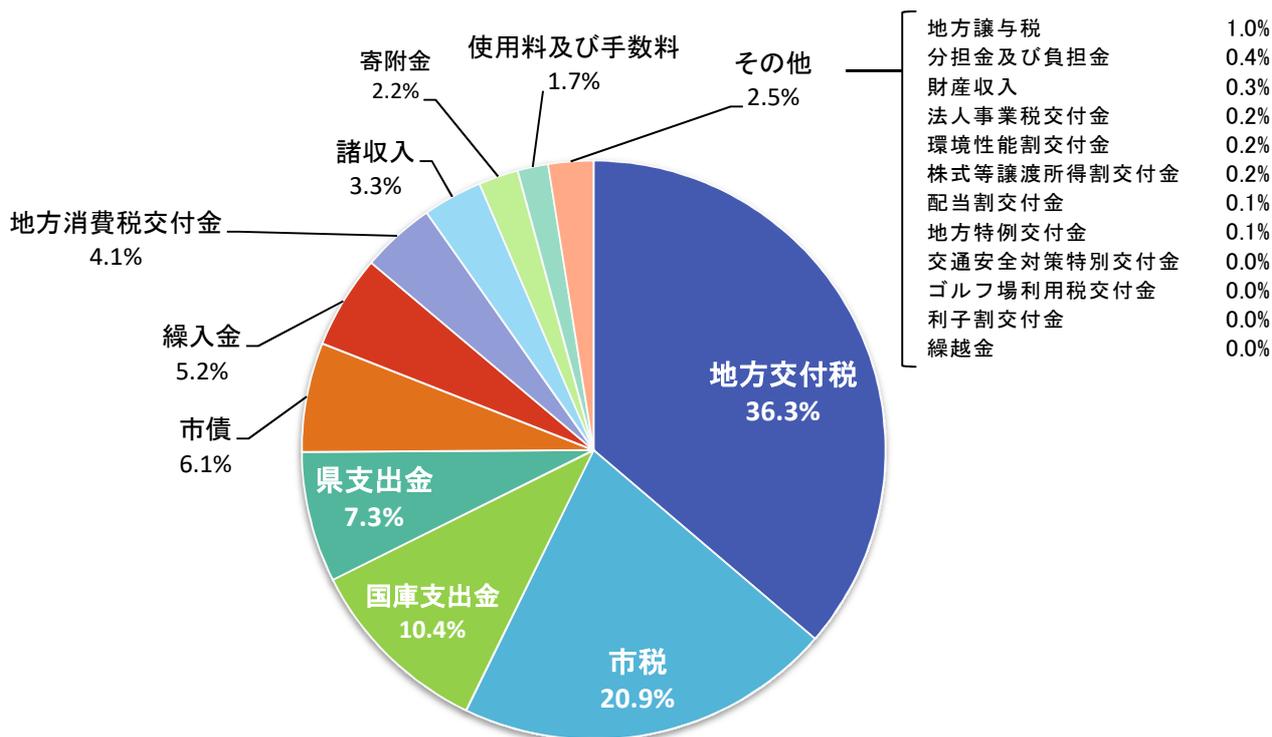
- 1 市民の日々の暮らしを着実に支え続ける。
- 2 社会経済活動の再生に全力で取り組む。
- 3 基本構想に掲げる「小さな世界都市-Local & Global City-」を実現する。
- 4 地方創生を的確に進める。
- 5 4つの危機（災害、コミュニティ、経済、財政）からの脱却を目指し、的確に対応する。

## 2 2022年度豊岡市予算

〈予算規模と対前年度伸率〉

一般会計	458億6,000万円	△4.3%
特別会計	207億7,244万3千円	1.9%
企業会計	152億5,920万6千円	0.3%
合計	818億9,164万9千円	△2.0%

### 一般会計歳入

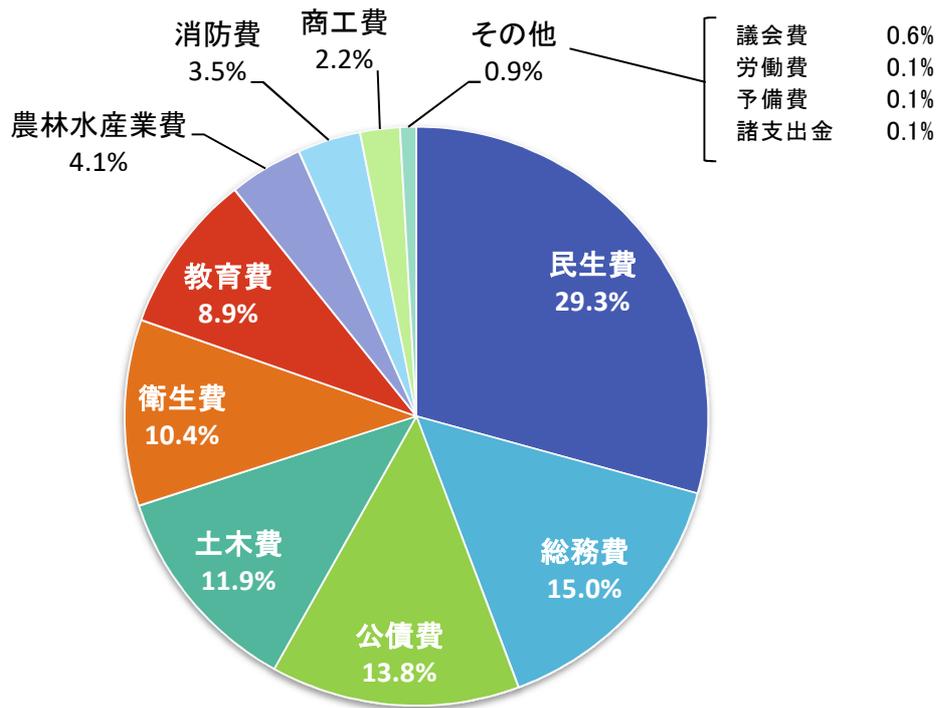


(千円)

地方交付税	16,630,000	分担金及び負担金	195,245
市税	9,590,382	財産収入	111,504
国庫支出金	4,776,679	法人事業税交付金	99,738
県支出金	3,325,346	環境性能割交付金	78,069
市債	2,804,900	株式等譲渡所得割交付金	63,979
繰入金	2,389,090	配当割交付金	61,149
地方消費税交付金	1,890,000	地方特例交付金	57,365
諸収入	1,525,986	交通安全対策特別交付金	11,363
寄附金	1,021,000	ゴルフ場利用税交付金	11,109
使用料及び手数料	760,877	利子割交付金	7,211
地方譲与税	449,007	繰越金	1

歳入

一般会計歳出



(千円)

民生費	13,458,627
総務費	6,872,789
公債費	6,353,461
土木費	5,483,310
衛生費	4,752,764
教育費	4,062,397
農林水産業費	1,891,373

消防費	1,596,666
商工費	996,176
議会費	269,000
労働費	53,621
予備費	40,000
諸支出金	29,816

歳出（目的別）

### 3 会計別当初予算額比較表

会計区分		2022年度 予算額	2021年度 予算額	比較増減額・率(%)	
一般会計 ①		45,860,000	47,945,143	△ 2,085,143	△ 4.3
特別会計	国民健康保険事業(事業勘定)	8,932,232	8,713,406	218,826	2.5
	国民健康保険事業(直診勘定)	83,536	85,545	△ 2,009	△ 2.3
	後期高齢者医療事業	1,324,754	1,324,240	514	0.0
	介護保険事業	10,035,418	9,863,969	171,449	1.7
	診療所事業	278,134	279,039	△ 905	△ 0.3
	霊苑事業	8,246	10,665	△ 2,419	△ 22.7
	太陽光発電事業	108,108	101,470	6,638	6.5
	管理会財産区	2,015	2,049	△ 34	△ 1.7
	小計 ②	20,772,443	20,380,383	392,060	1.9
企業会計	水道事業 (支出分)	4,236,161	4,372,850	△ 136,689	△ 3.1
	下水道事業 (支出分)	11,023,045	10,848,136	174,909	1.6
	小計 ③	15,259,206	15,220,986	38,220	0.3
合計 (①+②+③)		81,891,649	83,546,512	△ 1,654,863	△ 2.0

(単位：千円)

主な増減理由			
一般会計予算説明資料参照			
総務費	+9,436	保険給付費	+322,717
国民健康保険事業費納付金	△ 105,448	保健事業費	△ 7,799
総務費	+876	医業費	△ 2,460
総務費	+13,221	諸支出金	△ 11,576
総務費	+2,395	保険給付費	+166,372
地域支援事業費	+27,621	基金積立金	△ 24,939
休日急病診療所費	+700	森本診療所費	+838
神鍋診療所費	△ 1,925	高橋診療所費	△ 2,211
但東歯科診療所	+1,693		
霊苑管理費	△ 2,419		
施設費	+12,349	諸支出金	△ 5,721
高橋財産区費	+3	予備費	△ 37
営業費用	+53,572	営業外費用	+2,403
特別損失	+6,498	建設改良費	△ 237,963
企業債償還金	+38,801		
営業費用	△ 75,485	営業外費用	△ 65,210
特別損失	+29	建設改良費	+274,495
企業債償還金	+41,080		

#### 4 会計別地方債現在高の推移

区 分		2022年度末 見 込	2021年度末 見 込
一 般 会 計 ①		43,623,291	46,970,333
特 別 会 計	国民健康保険事業(直診勘定)	7,900	4,500
	診 療 所 事 業	68,082	66,915
	小 計 ②	75,982	71,415
企 業 会 計	水 道 事 業	10,546,012	11,044,253
	下 水 道 事 業	42,001,536	42,596,558
	小 計 ③	52,547,548	53,640,811
合 計 (①+②+③)		96,246,821	100,682,559

(参考) 住民1人当たり地方債現在高 2022年1月末現在豊岡市人口 78,766人

	2022年度末見込	2021年度末見込
一 般 会 計	554	596
特 別 会 計	1	1
企 業 会 計	667	681
計	1,222	1,278

普通会計(一般会計+診療所事業特会+霊苑事業特会)	555	597
---------------------------	-----	-----

類似団体(Ⅱ-3) (注)2019年度末現在	普通会計	人口1人当たり
	27,725,632	352

(単位：千円)

比較増減額・率 (%)		2020年度末	2019年度末	2018年度末
△ 3,347,042	△ 7.1	48,966,556	51,925,386	54,669,844
3,400	75.6	4,917	5,567	3,408
1,167	1.7	74,174	72,485	72,489
4,567	6.4	79,091	78,052	75,897
△ 498,241	△ 4.5	10,996,493	11,593,459	12,136,472
△ 595,022	△ 1.4	43,796,299	44,828,694	46,150,018
△ 1,093,263	△ 2.0	54,792,792	56,422,153	58,286,490
△ 4,435,738	△ 4.4	103,838,439	108,425,591	113,032,231

比較増減額・率 (%)		2020年度末	2019年度末	2018年度末
△ 42	△ 7.0	598	634	662
0	0.0	1	1	1
△ 14	△ 2.1	669	689	705
△ 56	△ 4.4	1,268	1,324	1,368
△ 42	△ 7.0	599	635	663

## 5 基金の状況

区 分		2022 年度当初予算時	2021 年度末現在高見込
財 政 調 整 基 金		4,026,744	5,493,981
	うち財源調整分	3,659,465	5,089,365
	うち特定目的化基金分	367,279	404,616
特 定 目 的 基 金	市 債 管 理 基 金	1,485,723	1,602,896
	福 祉 基 金	1,164,150	1,181,650
	公 共 施 設 整 備 基 金	7,171,823	7,342,823
	コ ウ ノ ト リ 基 金	43,195	38,524
	豊岡市立美術館「伊藤清永記念館」管理基金	767	766
	植 村 直 己 顕 彰 基 金	47,048	47,048
	仲 田 光 成 記 念 基 金	1,113	1,368
	東 井 義 雄 遺 徳 顕 彰 基 金	24,152	24,702
	水 と 土 保 全 対 策 基 金	30,000	30,000
	被 災 者 生 活 再 建 支 援 基 金	452,724	452,324
	交 通 遺 児 奨 学 基 金	24,292	24,991
	地 域 振 興 基 金	4,013,757	4,049,461
	暴 力 団 対 策 基 金	5,993	5,987
	学 校 教 育 施 設 整 備 基 金	29,155	29,129
	森 林 環 境 基 金	89,747	58,981
	企業版ふるさと納税地方創生基金	5,400	8,100
	小 計	14,589,039	14,898,750
定 額 運 用 基 金	奨 学 基 金 ( 現 金 の み )	257,589	257,468
	土 地 開 発 基 金 ( 現 金 の み )	696,258	696,258
	小 計	953,847	953,726
特 別 会 計 分	国 民 健 康 保 険 財 政 調 整 基 金	467,655	467,305
	国 民 健 康 保 険 資 母 診 療 所 財 政 調 整 基 金	-	-
	診 療 所 事 業 財 政 調 整 基 金	-	-
	介 護 保 険 給 付 費 準 備 基 金	614,110	646,826
	霊 苑 整 備 基 金	48,462	49,282
	太 陽 光 発 電 事 業 基 金	105,101	104,134
	高 橋 財 産 区 特 別 福 祉 基 金	6,608	6,598
	小 計	1,241,936	1,274,145
合 計	20,811,566	22,620,602	

(参考) 財政調整基金・市債管理基金の住民1人当たり基金現在高

区 分	2022 年度当初予算時	2021 年度末現在高見込
豊岡市	70	90
人 口	78,766	78,766

※各年度の人口は、1月末現在の住基人口。

(単位:千円)

比較増減額・率(%)		2020 年度末現在高	2019 年度末現在高	2018 年度末現在高
△ 1,467,237	△ 26.7	5,330,614	5,003,260	5,275,106
△ 1,429,900	△ 28.1	4,736,065	4,659,230	4,931,421
△ 37,337	△ 9.2	594,549	344,030	343,685
△ 117,173	△ 7.3	1,852,014	1,923,293	2,306,479
△ 17,500	△ 1.5	1,196,630	1,196,630	1,196,630
△ 171,000	△ 2.3	7,641,723	7,697,118	7,606,662
4,671	12.1	38,139	42,593	50,267
1	0.1	765	764	763
0	0.0	47,048	127,043	132,537
△ 255	△ 18.6	1,213	1,256	1,254
△ 550	△ 2.2	25,202	26,861	27,345
0	0.0	30,000	30,000	30,000
400	0.1	491,884	517,764	517,284
△ 699	△ 2.8	25,689	25,829	25,806
△ 35,704	△ 0.9	3,771,958	3,823,486	3,508,894
6	0.1	5,981	5,975	5,969
26	0.1	29,103	29,074	-
30,766	52.2	27,669	931	-
△ 2,700	△ 33.3	-	-	-
△ 309,711	△ 2.1	15,185,018	15,448,617	15,409,890
121	0.0	256,245	255,008	169,846
0	0.0	696,258	666,373	552,912
121	0.0	952,503	921,381	722,758
350	0.1	533,975	697,724	607,795
-	-	-	-	-
-	-	-	-	-
△ 32,716	△ 5.1	345,915	264,731	302,233
△ 820	△ 1.7	43,382	33,846	26,857
967	0.9	82,275	69,092	58,100
10	0.2	6,589	6,578	6,568
△ 32,209	△ 2.5	1,012,136	1,071,971	1,001,553
△ 1,809,036	△ 8.0	22,480,271	22,445,229	22,409,307

比較増減額・率(%)		2020 年度末現在高	2019 年度末現在高	2018 年度末現在高
△ 20	△ 22.2	90	86	93
-	-	79,817	80,858	81,929

## 6 (参考資料) 財政指標

- (1) 2022年度当初予算ベースにおける経常収支比率  
(臨時財政対策債含む)

**96.0%** ※ 類似団体93.9% (2019年度)

《参考》

	2020	2021
当初予算(試算)	93.4%	95.6%
決算	94.9%	94.2%

(注) 2021決算は見込み

- (2) 2022年度当初予算ベースにおける自主財源比率

**34.0%** ※ 類似団体 48.3% (2019年度)

《参考》2021年度当初予算(試算) 33.0%

- (3) 実質公債費比率の試算

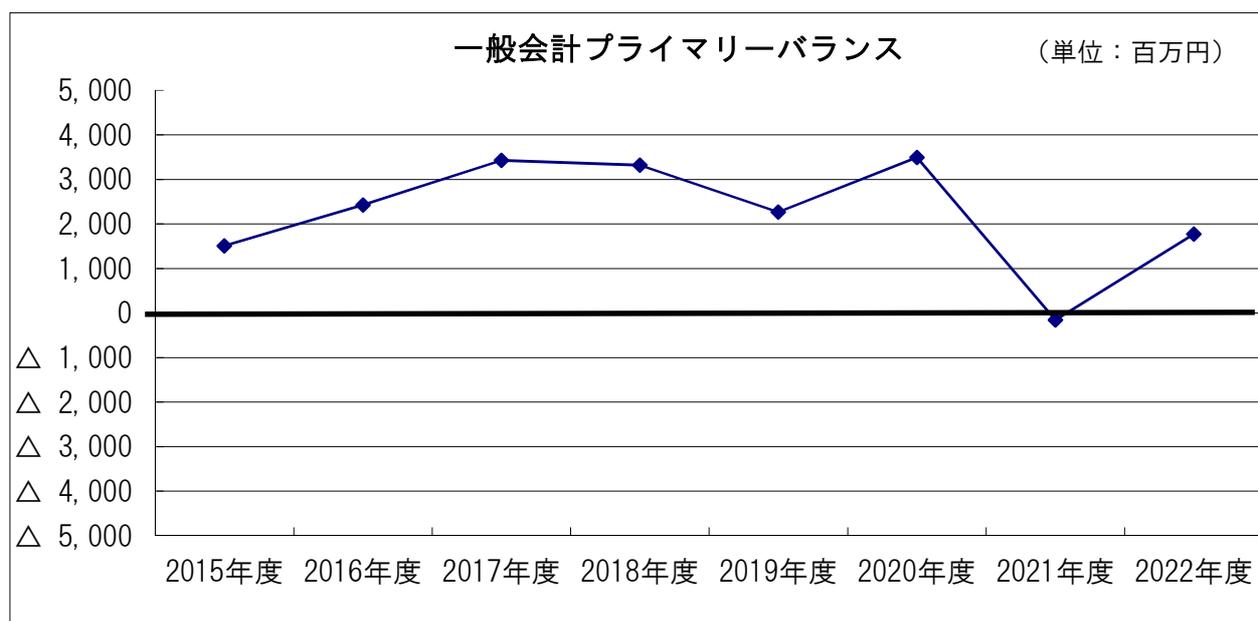
**15.0%** ※ 類似団体 6.3% (2019年度)

公債費負担適正化計画に定める実質公債費比率の実績及び推移見込み  
(単位：%)

2016	2017	2018	2019	2020	2021見込
11.8	11.9	12.3	13.3	13.3	13.9

(注) 直近3ヵ年の平均

## 7 (参考資料) 基礎的財政収支 (プライマリーバランス) の推移



(単位：百万円)

区分	2015年度	2016年度	2017年度	2018年度	2019年度	2020年度	2021年度	2022年度
プライマリーバランス	1,503	2,426	3,426	3,316	2,269	3,492	△ 158	1,772

※ 2020年度以前は決算額、2021年度は現計予算額(補正予算第18号)、2022年度は当初予算額

### 〔グラフの解説・分析〕

2022年度当初予算では17億7千2百万円の黒字となった。これは建設事業等に充てる市債の発行額及び基金繰入金が増加することによるもの。

プライマリーバランスは、大型事業の実施等により単年度では赤字となることもあるため、動向に十分配慮しながら健全な財政運営となるように努める。

### 〔用語の解説〕

☆基礎的財政収支 (プライマリーバランス) とは

政策的な支出を新たな借入金に頼らず、その年度の税収等で賄われているかどうか、子どもや孫などの次の世代に負担を先送りしているかどうかを示す指標。

具体的には、市債発行等を除く税収等の歳入から、過去の市債借入に対する元利償還金等を除いた歳出を差し引いた財政収支のこと。

### 【算出方法】

歳入総額 (繰越金、市債発行額及び財政調整基金等取崩額を除く)

－歳出総額 (市債元利償還額及び財政調整基金等積立額を除く)



## 2022年度 一般会計予算の概要

予 算 額	45,860,000千円
本年度の主な 事業内容	一般会計予算説明資料を参照してください。



## 2022年度 国民健康保険事業特別会計(事業勘定) 予算の概要

予 算 額	8, 9 3 2, 2 3 2 千円			
本年度の主な 事業内容	<b>【目的】</b>	国民健康保険法の規定に基づく、豊岡市国民健康保険事業に係る予算である。 本予算では、保険給付費及び国民健康保険事業納付金等の保険者が負担すべき費用を計上している。		
	<b>【予算の概要】</b>			
	(歳出)			
	総 務 費	137,424千円	( 9,436千円	7.4%)
	保険給付事業費	6,192,880千円	( 322,717千円	5.5%)
	うち一般被保険者療養給付費	5,245,179千円	( 323,514千円	6.6%)
	うち退職被保険者等療養給付費	1,000千円	( 0円	—%)
	国民健康保険事業費納付金	2,441,889千円	(△105,448千円	△4.1%)
	保健事業費	127,478千円	( △7,799千円	△5.8%)
	うち特定健康診査等事業費	106,027千円	( △7,707千円	△6.8%)
	基金積立金	350千円	( △80千円	△18.6%)
	公 債 費	100千円	( 0円	—%)
	諸 支 出 金	12,111千円	( 0円	—%)
	予 備 費	20,000千円	( 0円	—%)
	(歳入)			
	国民健康保険税	1,599,297千円	(△121,275千円	△7.0%)
	うち一般被保険者国民健康保険税	1,598,647千円	(△120,825千円	△7.0%)
	手数料	900千円	( 0円	—%)
	県支出金	6,668,874千円	( 334,476千円	5.3%)
	うち普通交付金	6,192,880千円	( 323,727千円	5.5%)
うち特別交付金	475,994千円	( 10,749千円	2.3%)	
財産収入	350千円	( △80千円	△18.6%)	
繰入金	654,785千円	( 5,027千円	0.8%)	
繰越金	1千円	( 0円	—%)	
諸収入	8,025千円	( 678千円	9.2%)	
		※ ( ) は対前年度比		

# 1 国民健康保険事業特別会計（事業勘定）歳入予算総括表

款 名 称		2022 年 度 予 算 額	2021 年 度 予 算 額	比較増減額・率(%)	
01	国民健康保険税	1,599,297	1,720,572	△ 121,275	△ 7.0
02	使用料及び手数料	900	900	0	0.0
04	県 支 出 金	6,668,874	6,334,398	334,476	5.3
05	財 産 収 入	350	430	△ 80	△ 18.6
06	繰 入 金	654,785	649,758	5,027	0.8
07	繰 越 金	1	1	0	0.0
08	諸 収 入	8,025	7,347	678	9.2
歳 入 合 計		8,932,232	8,713,406	218,826	2.5

(単位：千円)

主  な  内  容			
一般被保険者国民健康保険税	1,598,647	退職被保険者等国民健康保険税	650
督促手数料	900		
普通交付金	6,192,880	特別交付金	475,994
利子及び配当金	350		
一般会計繰入金	654,785		
繰越金	1		
延滞金、加算金及び過料	3,513	預金利子	1
雑入	4,511		

## 2 国民健康保険事業特別会計（事業勘定）歳出予算総括表

款 名 称		2022 年 度 予 算 額	2021 年 度 予 算 額	比較増減額・率(%)	
01	総 務 費	137,424	127,988	9,436	7.4
02	保 険 給 付 費	6,192,880	5,870,163	322,717	5.5
03	国民健康保険事業 費 納 付 金	2,441,889	2,547,337	△ 105,448	△ 4.1
08	保 健 事 業 費	127,478	135,277	△ 7,799	△ 5.8
09	基 金 積 立 金	350	430	△ 80	△ 18.6
10	公 債 費	100	100	0	0.0
11	諸 支 出 金	12,111	12,111	0	0.0
90	予 備 費	20,000	20,000	0	0.0
歳 出 合 計		8,932,232	8,713,406	218,826	2.5

(単位：千円)

主  な  内  容			
人件費	110,558	一般管理費	17,777
賦課徴収費	8,900	運営協議会費	189
療養諸費	5,295,153	高額療養費	871,497
移送費	310	出産育児諸費	18,910
葬祭諸費	6,000	結核医療付加金	10
傷病手当金	1,000		
医療給付費分	1,690,697	後期高齢者支援金等分	545,821
介護納付金分	205,371		
人件費	42,672	保健衛生普及費	7,182
特定健康診査等事業費	77,624		
財政調整基金積立金（利子）	350		
利子	100		
償還金及び還付加算金	10,611	国民健康保険事業特別会計（直 診勘定）繰出金	1,500
予備費	20,000		

### 3 国民健康保険事業特別会計（事業勘定）歳出款・節別予算

番号	節別	款別				
			総務費	保険給付費	国民健康保険事業費納付金	保健事業費
1	報	酬	2,209			15,448
2	給	料	52,457			11,998
3	職 員 手 当 等		28,515			8,639
4	共 濟	費	17,418			6,587
5	災 害 補 償 費					
6	恩 給 及 び 退 職 年 金					
7	報 償	費				20
8	旅	費	178			82
9	交 際	費				
10	需 用	費	3,727			2,795
11	役 務	費	10,987	15,376		8,711
12	委 託	料	9,907			72,643
13	使 用 料 及 び 賃 借 料		22			272
14	工 事 請 負 費					
15	原 材 料 費					
16	公 有 財 産 購 入 費					
17	備 品 購 入 費					273
18	負 担 金、補 助 及 び 交 付 金		12,004	6,177,504	2,441,889	10
19	扶 助	費				
20	貸 付	金				
21	補 償、補 填 及 び 賠 償 金					
22	償 還 金、利 子 及 び 割 引 料					
23	投 資 及 び 出 資 金					
24	積 立	金				
25	寄 附	金				
26	公 課	費				
27	繰 出	金				
28	予 備	費				
	計		137,424	6,192,880	2,441,889	127,478

(単位：千円)

2022年度						2021年度	
基金積立金	公債費	諸支出金	予備費	計	構成比(%)	計	構成比(%)
				17,657	0.2	16,824	0.2
				64,455	0.7	60,816	0.7
				37,154	0.4	35,874	0.4
				24,005	0.3	22,418	0.3
				20	0.0	20	0.0
				260	0.0	375	0.0
				6,522	0.1	6,771	0.1
				35,074	0.4	35,435	0.4
				82,550	0.9	87,902	1.0
				294	0.0	320	0.0
				273			
				8,631,407	96.7	8,414,010	96.6
	100	10,611		10,711	0.1	10,711	0.1
350				350	0.0	430	0.0
		1,500		1,500	0.0	1,500	0.0
			20,000	20,000	0.2	20,000	0.2
350	100	12,111	20,000	8,932,232	100.0	8,713,406	100.0



## 2022年度 国民健康保険事業特別会計(直診勘定)予算の概要

予 算 額	83,536千円																												
本年度の主な 事業内容	<p><b>【目的】</b> 国民健康保険法に基づく直営診療施設勘定に係る予算である。 国民健康保険資母診療所（へき地診療所）の運営を行う。</p> <p>（資母診療所） 診療科目 内科・外科・脳神経外科・形成外科 医師1人（形成は公立豊岡病院から派遣）</p> <p><b>【予算の概要】</b></p> <p>（歳出）</p> <table border="0"> <tr> <td>総務費</td> <td>47,547千円</td> </tr> <tr> <td>医業費</td> <td>35,878千円</td> </tr> <tr> <td>公債費</td> <td>11千円</td> </tr> <tr> <td>予備費</td> <td>100千円</td> </tr> </table> <p>（歳入）</p> <table border="0"> <tr> <td>診療収入</td> <td>61,944千円</td> </tr> <tr> <td>使用料及び手数料</td> <td>396千円</td> </tr> <tr> <td>・自動車使用料</td> <td>38千円</td> </tr> <tr> <td>・診断書等文書料</td> <td>358千円</td> </tr> <tr> <td>県支出金</td> <td>495千円</td> </tr> <tr> <td>他会計繰入金</td> <td>16,886千円</td> </tr> <tr> <td>・一般会計繰入金</td> <td>15,386千円</td> </tr> <tr> <td>・事業勘定繰入金</td> <td>1,500千円</td> </tr> <tr> <td>諸収入</td> <td>415千円</td> </tr> <tr> <td>市債</td> <td>3,400千円</td> </tr> </table>	総務費	47,547千円	医業費	35,878千円	公債費	11千円	予備費	100千円	診療収入	61,944千円	使用料及び手数料	396千円	・自動車使用料	38千円	・診断書等文書料	358千円	県支出金	495千円	他会計繰入金	16,886千円	・一般会計繰入金	15,386千円	・事業勘定繰入金	1,500千円	諸収入	415千円	市債	3,400千円
総務費	47,547千円																												
医業費	35,878千円																												
公債費	11千円																												
予備費	100千円																												
診療収入	61,944千円																												
使用料及び手数料	396千円																												
・自動車使用料	38千円																												
・診断書等文書料	358千円																												
県支出金	495千円																												
他会計繰入金	16,886千円																												
・一般会計繰入金	15,386千円																												
・事業勘定繰入金	1,500千円																												
諸収入	415千円																												
市債	3,400千円																												

# 1 国民健康保険事業特別会計（直診勘定）歳入予算総括表

款 名 称		2022 年 度 予 算 額	2021 年 度 予 算 額	比較増減額・率(%)	
01	診 療 収 入	61,944	68,871	△ 6,927	△ 10.1
02	使用料及び手数料	396	642	△ 246	△ 38.3
04	県 支 出 金	495	0	495	皆増
05	繰 入 金	16,886	15,863	1,023	6.4
07	諸 収 入	415	169	246	145.6
08	市 債	3,400	0	3,400	皆増
歳 入 合 計		83,536	85,545	△ 2,009	△ 2.3

(単位：千円)

主  な  内  容			
国民健康保険診療報酬収入	7,419	社会保険診療報酬収入	4,547
後期高齢者診療報酬収入	36,717	一部負担金収入	7,528
その他診療報酬収入	1,124	その他診療収入	4,609
自動車使用料	38	診断書等文書料	358
設備整備事業補助金	495		
一般会計繰入金	15,386	事業勘定繰入金	1,500
雑入	415		
医業債	3,000	過疎対策事業債	400

## 2 国民健康保険事業特別会計（直診勘定）歳出予算総括表

款 名 称		2022 年 度 予 算 額	2021 年 度 予 算 額	比較増減額・率(%)	
01	総 務 費	47,547	46,671	876	1.9
02	医 業 費	35,878	38,338	△ 2,460	△ 6.4
04	公 債 費	11	436	△ 425	△ 97.5
90	予 備 費	100	100	0	0.0
歳出合計		83,536	85,545	△ 2,009	△ 2.3

(単位：千円)

主  な  内  容			
一般管理費（人件費）	37,507	一般管理費	10,040
医療用消耗器材費	3,498	医療用衛生材料費	28,000
医療用機械器具費	4,380		
利子	11		
予備費	100		

### 3 国民健康保険事業特別会計（直診勘定）歳出款・節別予算

番号	節別	款別	2022年度				
			総務費	医業費	公債費	予備費	計
1	報	酬					
2	給	料	16,117				16,117
3	職 員 手 当 等		15,165				15,165
4	共 濟	費	3,698				3,698
5	災 害 補 償 費						
6	恩 給 及 び 退 職 年 金						
7	報 償	費					
8	旅	費	150				150
9	交 際	費					
10	需 用	費	2,153	29,711			31,864
11	役 務	費	664	1,931			2,595
12	委 託	料	853	692			1,545
13	使 用 料 及 び 賃 借 料		439	2,554			2,993
14	工 事 請 負 費						
15	原 材 料 費						
16	公 有 財 産 購 入 費						
17	備 品 購 入 費		3,416	990			4,406
18	負 担 金、補 助 及 び 交 付 金		4,892				4,892
19	扶 助	費					
20	貸 付	金					
21	補 償、補 填 及 び 賠 償 金						
22	償 還 金、利 子 及 び 割 引 料				11		11
23	投 資 及 び 出 資 金						
24	積 立	金					
25	寄 附	金					
26	公 課	費					
27	繰 出	金					
28	予 備	費				100	100
	計		47,547	35,878	11	100	83,536

(単位：千円)

2021年度		
構成比 (%)	計	構成比 (%)
19.3	16,027	18.7
18.2	15,448	18.1
4.4	3,643	4.3
0.2	217	0.3
38.1	34,860	40.8
3.1	2,761	3.2
1.8	1,609	1.9
3.6	3,507	4.0
5.3		
5.9	6,884	8.0
0.0	436	0.5
	53	0.1
0.1	100	0.1
100.0	85,545	100.0



## 2022年度 後期高齢者医療事業特別会計予算の概要

予 算 額	1,324,754千円																								
<p>本年度の主な 事業内容</p>	<p><b>【目的】</b> 後期高齢者医療に係る予算である。 高齢者の医療の確保に関する法律の規定に基づき、後期高齢者医療事業を実施する。</p> <p><b>【予算の概要】</b></p> <p>(歳出)</p> <table data-bbox="411 616 1066 750"> <tr> <td>総務費</td> <td>40,499千円</td> </tr> <tr> <td>後期高齢者医療広域連合納付金</td> <td>1,282,200千円</td> </tr> <tr> <td>公債費</td> <td>30千円</td> </tr> <tr> <td>諸支出金</td> <td>1,525千円</td> </tr> </table> <p>(歳入)</p> <table data-bbox="411 806 1066 1070"> <tr> <td>保険料</td> <td>978,657千円</td> </tr> <tr> <td>うち、特別徴収保険料</td> <td>633,814千円</td> </tr> <tr> <td>普通徴収保険料</td> <td>344,843千円</td> </tr> <tr> <td>繰入金</td> <td>344,459千円</td> </tr> <tr> <td>うち、事務費繰入金</td> <td>20,736千円</td> </tr> <tr> <td>保険基盤安定繰入金</td> <td>303,533千円</td> </tr> <tr> <td>その他一般会計繰入金</td> <td>20,190千円</td> </tr> <tr> <td>諸収入</td> <td>1,537千円</td> </tr> </table>	総務費	40,499千円	後期高齢者医療広域連合納付金	1,282,200千円	公債費	30千円	諸支出金	1,525千円	保険料	978,657千円	うち、特別徴収保険料	633,814千円	普通徴収保険料	344,843千円	繰入金	344,459千円	うち、事務費繰入金	20,736千円	保険基盤安定繰入金	303,533千円	その他一般会計繰入金	20,190千円	諸収入	1,537千円
総務費	40,499千円																								
後期高齢者医療広域連合納付金	1,282,200千円																								
公債費	30千円																								
諸支出金	1,525千円																								
保険料	978,657千円																								
うち、特別徴収保険料	633,814千円																								
普通徴収保険料	344,843千円																								
繰入金	344,459千円																								
うち、事務費繰入金	20,736千円																								
保険基盤安定繰入金	303,533千円																								
その他一般会計繰入金	20,190千円																								
諸収入	1,537千円																								

# 1 後期高齢者医療事業特別会計歳入予算総括表

款 名 称		2022 年 度 予 算 額	2021 年 度 予 算 額	比較増減額・率(%)	
01	保 險 料	978,657	982,860	△ 4,203	△ 0.4
02	使用料及び手数料	100	100	0	0.0
04	繰 入 金	344,459	328,166	16,293	5.0
05	繰 越 金	1	1	0	0.0
06	諸 収 入	1,537	13,113	△ 11,576	△ 88.3
歳 入 合 計		1,324,754	1,324,240	514	0.0

(単位：千円)

主  な  内  容			
現年度分特別徴収保険料	633,814	現年度分普通徴収保険料	343,843
滞納繰越分普通徴収保険料	1,000		
督促手数料	100		
事務費繰入金	20,736	保険基盤安定繰入金	303,533
職員給与費等繰入金	20,190		
前年度繰越金	1		
保険料滞納延滞金	10	過料	1
保険料還付金	1,500	保険料還付加算金	25
預金利子	1		

## 2 後期高齢者医療事業特別会計歳出予算総括表

款 名 称		2022 年 度 予 算 額	2021 年 度 予 算 額	比較増減額・率(%)	
01	総 務 費	40,499	27,278	13,221	48.5
02	後期高齢者医療 広域連合納付金	1,282,200	1,283,331	△ 1,131	△ 0.1
03	公 債 費	30	30	0	0.0
04	諸 支 出 金	1,525	13,101	△ 11,576	△ 88.4
90	予 備 費	500	500	0	0.0
歳 出 合 計		1,324,754	1,324,240	514	0.0

(単位：千円)

主  な  内  容			
一般管理費（人件費）	20,190	一般管理費	17,712
徴収事務費	2,597		
後期高齢者医療広域連合納付金	1,282,200		
一時借入金利子	30		
過誤収納金還付金	1,500	過誤収納金還付加算金	25
予備費	500		

### 3 後期高齢者医療事業特別会計歳出款・節別予算

番号	節別	款別	2022年度					
			総務費	後期高齢者医療 広域連合納付金	公債費	諸支出金	予備費	
1	報	酬	3,737					
2	給	料	7,254					
3	職	員 手 当 等	4,814					
4	共	濟 費	3,245					
5	災	害 補 償 費						
6	恩	給 及 び 退 職 年 金						
7	報	償 費						
8	旅	費	70					
9	交	際 費						
10	需	用 費	900					
11	役	務 費	13,180					
12	委	託 料	6,148					
13	使	用 料 及 び 賃 借 料	11					
14	工	事 請 負 費						
15	原	材 料 費						
16	公	有 財 産 購 入 費						
17	備	品 購 入 費						
18	負	担 金、補 助 及 び 交 付 金	1,140	1,282,200				
19	扶	助 費						
20	貸	付 金						
21	補	償、補 填 及 び 賠 償 金						
22	償	還 金、利 子 及 び 割 引 料			30	1,525		
23	投	資 及 び 出 資 金						
24	積	立 金						
25	寄	附 金						
26	公	課 費						
27	繰	出 金						
28	予	備 費						500
計			40,499	1,282,200	30	1,525		500

(単位：千円)

		2021年度	
計	構成比(%)	計	構成比(%)
3,737	0.3	2,030	0.2
7,254	0.5	5,442	0.4
4,814	0.4	3,335	0.2
3,245	0.2	1,946	0.1
70	0.0	72	0.0
900	0.1	910	0.1
13,180	1.0	7,354	0.6
6,148	0.5	5,323	0.4
11	0.0	11	0.0
1,283,340	96.9	1,284,186	97.0
1,555	0.1	1,555	0.1
		11,576	0.9
500	0.0	500	0.0
1,324,754	100.0	1,324,240	100.0



## 2022年度 介護保険事業特別会計予算の概要

予 算 額	10,035,418千円																				
本年度の主な 事業内容	<p><b>【目的】</b>  介護保険法の規定に基づく、介護保険事業に係る予算である。  2022年度は、豊岡市老人福祉計画・第8期介護保険事業計画(2021年度から2023年度まで)の2年目にあたり、この計画に基づき、介護保険事業（保険給付費・地域支援事業費）を実施するものである。</p> <p><b>【予算の概要】</b></p> <p>(歳出)</p> <table data-bbox="422 649 877 784"> <tr> <td>総務費</td> <td>304,249千円</td> </tr> <tr> <td>保険給付費</td> <td>9,074,871千円</td> </tr> <tr> <td>地域支援事業費</td> <td>644,088千円</td> </tr> <tr> <td>その他</td> <td>12,210千円</td> </tr> </table> <p>(歳入)</p> <table data-bbox="422 840 877 1041"> <tr> <td>保険料</td> <td>1,840,854千円</td> </tr> <tr> <td>国庫支出金</td> <td>2,522,653千円</td> </tr> <tr> <td>支払基金交付金</td> <td>2,563,447千円</td> </tr> <tr> <td>県支出金</td> <td>1,402,587千円</td> </tr> <tr> <td>繰入金</td> <td>1,688,545千円</td> </tr> <tr> <td>その他</td> <td>17,332千円</td> </tr> </table>	総務費	304,249千円	保険給付費	9,074,871千円	地域支援事業費	644,088千円	その他	12,210千円	保険料	1,840,854千円	国庫支出金	2,522,653千円	支払基金交付金	2,563,447千円	県支出金	1,402,587千円	繰入金	1,688,545千円	その他	17,332千円
総務費	304,249千円																				
保険給付費	9,074,871千円																				
地域支援事業費	644,088千円																				
その他	12,210千円																				
保険料	1,840,854千円																				
国庫支出金	2,522,653千円																				
支払基金交付金	2,563,447千円																				
県支出金	1,402,587千円																				
繰入金	1,688,545千円																				
その他	17,332千円																				

# 1 介護保険事業特別会計歳入予算総括表

款 名 称		2022 年 度 予 算 額	2021 年 度 予 算 額	比較増減額・率(%)	
01	保 險 料	1,840,854	1,837,284	3,570	0.2
02	使用料及び手数料	108	108	0	0.0
03	国 庫 支 出 金	2,522,653	2,489,931	32,722	1.3
04	支 払 基 金 交 付 金	2,563,447	2,511,296	52,151	2.1
05	県 支 出 金	1,402,587	1,378,181	24,406	1.8
06	財 産 収 入	600	330	270	81.8
07	繰 入 金	1,688,545	1,630,148	58,397	3.6
08	繰 越 金	1	1	0	0.0
09	諸 収 入	16,623	16,690	△ 67	△ 0.4
歳 入 合 計		10,035,418	9,863,969	171,449	1.7

(単位：千円)

主 な 内 容			
第1号被保険者保険料	1,840,854		
督促手数料	108		
介護給付費負担金	1,637,550	調整交付金	662,465
地域支援事業交付金（介護予防・日常生活支援総合事業）	113,232	地域支援事業交付金（介護予防・日常生活支援総合事業以外の地域支援事業）	76,769
保険者機能強化推進交付金	15,582	介護保険保険者努力支援交付金	17,055
介護給付費交付金	2,450,215	地域支援事業支援交付金	113,232
介護給付費負担金	1,311,781	地域支援事業交付金（介護予防・日常生活支援総合事業）	52,422
地域支援事業交付金（介護予防・日常生活支援総合事業以外の地域支援事業）	38,384		
利子及び配当金	600		
介護給付費繰入金	1,134,358	地域支援事業繰入金（介護予防・日常生活支援総合事業）	60,190
地域支援事業繰入金（介護予防・日常生活支援総合事業以外の地域支援事業）	39,824	低所得者保険料軽減繰入金	112,135
その他一般会計繰入金	308,722	介護給付費準備基金繰入金	33,316
前年度繰越金	1		
延滞金	1	加算金	10
過料	1	預金利子	1
第三者納付金	1	返納金	1
雑入	16,608		

## 2 介護保険事業特別会計歳出予算総括表

款 名 称		2022 年 度 予 算 額	2021 年 度 予 算 額	比較増減額・率(%)	
01	総 務 費	304,249	301,854	2,395	0.8
02	保 険 給 付 費	9,074,871	8,908,499	166,372	1.9
03	地 域 支 援 事 業 費	644,088	616,467	27,621	4.5
05	基 金 積 立 金	600	25,539	△ 24,939	△ 97.7
06	公 債 費	100	100	0	0.0
07	諸 支 出 金	6,510	6,510	0	0.0
90	予 備 費	5,000	5,000	0	0.0
歳 出 合 計		10,035,418	9,863,969	171,449	1.7

(単位：千円)

主 な 内 容			
一般管理費（人件費）	232,899	一般管理費	19,473
連合会負担金	876	賦課徴収事務費	4,206
介護認定審査会費（人件費）	11,284	介護認定審査会費	1,569
認定調査等費	32,573	趣旨普及費	1,369
介護サービス等諸費	8,343,808	介護予防サービス等諸費	236,549
その他諸費	6,816	高額介護サービス等費	174,954
高額医療合算介護サービス等費	21,231	特定入所者介護サービス等費	291,513
介護予防・生活支援サービス事業費	352,346	介護予防ケアマネジメント事業費	38,885
一般介護予防事業費（人件費）	25,546	一般介護予防事業費	11,592
任意事業費（人件費）	6,094	任意事業費	34,130
在宅医療・介護連携推進事業費（人件費）	80	在宅医療・介護連携推進事業費	3,230
生活支援体制整備事業費（人件費）	6,599	生活支援体制整備事業費	21,175
認知症総合支援事業費（人件費）	6,442	認知症総合支援事業費	7,956
地域ケア会議推進事業費（人件費）	75	地域ケア会議推進事業費	113
地域包括支援センター運営事業費	128,733	審査支払手数料	1,092
介護給付費準備基金積立金（利子）	600		
利子	100		
第1号被保険者保険料還付金	6,500	第1号被保険者還付加算金	10
予備費	5,000		

### 3 介護保険事業特別会計歳出款・節別予算

番号	節別	款別	2022年度					
			総務費	保険給付費	地域支援事業費	基金積立金	公債費	諸支出金
1	報	酬	84,256		9,824			
2	給	料	59,334		18,540			
3	職 員 手 当 等		53,692		9,796			
4	共 濟	費	34,675		6,676			
5	災 害 補 償 費							
6	恩 給 及 び 退 職 年 金							
7	報 償	費	613		3,372			
8	旅	費	209		1,222			
9	交 際	費						
10	需 用	費	6,118		3,875			
11	役 務	費	36,076	6,816	3,542			
12	委 託	料	12,749		307,989			
13	使 用 料 及 び 賃 借 料		3,017		1,438			
14	工 事 請 負 費							
15	原 材 料 費							
16	公 有 財 産 購 入 費							
17	備 品 購 入 費		400					
18	負 担 金、補 助 及 び 交 付 金		13,110	9,068,055	274,865			
19	扶 助	費			2,948			
20	貸 付	金						
21	補 償、補 填 及 び 賠 償 金							
22	償 還 金、利 子 及 び 割 引 料				1		100	6,510
23	投 資 及 び 出 資 金							
24	積 立	金				600		
25	寄 附	金						
26	公 課	費						
27	繰 出	金						
28	予 備	費						
	計		304,249	9,074,871	644,088	600	100	6,510

(単位：千円)

			2021年度	
予備費	計	構成比(%)	計	構成比(%)
	94,080	0.9	92,960	0.9
	77,874	0.8	77,086	0.8
	63,488	0.6	60,670	0.6
	41,351	0.4	39,973	0.4
	3,985	0.0	3,866	0.0
	1,431	0.0	1,447	0.0
	9,993	0.1	10,309	0.1
	46,434	0.5	48,369	0.5
	320,738	3.2	315,823	3.2
	4,455	0.1	4,543	0.0
	400	0.0		
	9,356,030	93.2	9,168,825	93.0
	2,948	0.0	2,948	0.0
	6,611	0.1	6,611	0.1
	600	0.0	25,539	0.3
5,000	5,000	0.1	5,000	0.1
5,000	10,035,418	100.0	9,863,969	100.0



## 2022年度 診療所事業特別会計予算の概要

予 算 額	278,134千円																																																														
本年度の主な 事業内容	<p><b>【目的】</b> 4か所の市立診療所と1か所の市立歯科診療所の管理・運営に係る予算である。</p> <p><b>【予算の概要】</b></p> <p>(歳出)</p> <table style="width: 100%; border-collapse: collapse;"> <tr><td>休日急病診療所</td><td style="text-align: right;">22,767千円</td></tr> <tr><td>森本診療所</td><td style="text-align: right;">86,160千円</td></tr> <tr><td>神鍋診療所</td><td style="text-align: right;">80,625千円</td></tr> <tr><td>高橋診療所</td><td style="text-align: right;">72,894千円</td></tr> <tr><td>但東歯科診療所</td><td style="text-align: right;">15,188千円</td></tr> <tr><td>予備費</td><td style="text-align: right;">500千円</td></tr> </table> <p>(歳入)</p> <table style="width: 100%; border-collapse: collapse;"> <tr><td>休日急病診療所</td><td></td></tr> <tr><td>  診療収入</td><td style="text-align: right;">3,952千円</td></tr> <tr><td>  一般会計繰入金</td><td style="text-align: right;">18,561千円</td></tr> <tr><td>  その他</td><td style="text-align: right;">354千円</td></tr> <tr><td>森本診療所</td><td></td></tr> <tr><td>  診療収入</td><td style="text-align: right;">50,009千円</td></tr> <tr><td>  一般会計繰入金</td><td style="text-align: right;">32,360千円</td></tr> <tr><td>  市債</td><td style="text-align: right;">3,200千円</td></tr> <tr><td>  その他</td><td style="text-align: right;">691千円</td></tr> <tr><td>神鍋診療所</td><td></td></tr> <tr><td>  診療収入</td><td style="text-align: right;">52,283千円</td></tr> <tr><td>  一般会計繰入金</td><td style="text-align: right;">23,653千円</td></tr> <tr><td>  県支出金</td><td style="text-align: right;">2,029千円</td></tr> <tr><td>  市債</td><td style="text-align: right;">2,100千円</td></tr> <tr><td>  その他</td><td style="text-align: right;">660千円</td></tr> <tr><td>高橋診療所</td><td></td></tr> <tr><td>  診療収入</td><td style="text-align: right;">37,463千円</td></tr> <tr><td>  一般会計繰入金</td><td style="text-align: right;">30,737千円</td></tr> <tr><td>  県支出金</td><td style="text-align: right;">1,000千円</td></tr> <tr><td>  市債</td><td style="text-align: right;">3,200千円</td></tr> <tr><td>  その他</td><td style="text-align: right;">594千円</td></tr> <tr><td>但東歯科診療所</td><td></td></tr> <tr><td>  診療収入</td><td style="text-align: right;">10,372千円</td></tr> <tr><td>  一般会計繰入金</td><td style="text-align: right;">4,574千円</td></tr> <tr><td>  その他</td><td style="text-align: right;">342千円</td></tr> </table>	休日急病診療所	22,767千円	森本診療所	86,160千円	神鍋診療所	80,625千円	高橋診療所	72,894千円	但東歯科診療所	15,188千円	予備費	500千円	休日急病診療所		診療収入	3,952千円	一般会計繰入金	18,561千円	その他	354千円	森本診療所		診療収入	50,009千円	一般会計繰入金	32,360千円	市債	3,200千円	その他	691千円	神鍋診療所		診療収入	52,283千円	一般会計繰入金	23,653千円	県支出金	2,029千円	市債	2,100千円	その他	660千円	高橋診療所		診療収入	37,463千円	一般会計繰入金	30,737千円	県支出金	1,000千円	市債	3,200千円	その他	594千円	但東歯科診療所		診療収入	10,372千円	一般会計繰入金	4,574千円	その他	342千円
休日急病診療所	22,767千円																																																														
森本診療所	86,160千円																																																														
神鍋診療所	80,625千円																																																														
高橋診療所	72,894千円																																																														
但東歯科診療所	15,188千円																																																														
予備費	500千円																																																														
休日急病診療所																																																															
診療収入	3,952千円																																																														
一般会計繰入金	18,561千円																																																														
その他	354千円																																																														
森本診療所																																																															
診療収入	50,009千円																																																														
一般会計繰入金	32,360千円																																																														
市債	3,200千円																																																														
その他	691千円																																																														
神鍋診療所																																																															
診療収入	52,283千円																																																														
一般会計繰入金	23,653千円																																																														
県支出金	2,029千円																																																														
市債	2,100千円																																																														
その他	660千円																																																														
高橋診療所																																																															
診療収入	37,463千円																																																														
一般会計繰入金	30,737千円																																																														
県支出金	1,000千円																																																														
市債	3,200千円																																																														
その他	594千円																																																														
但東歯科診療所																																																															
診療収入	10,372千円																																																														
一般会計繰入金	4,574千円																																																														
その他	342千円																																																														

## 1 診療所事業特別会計歳入予算総括表

款 名 称		2022 年 度 予 算 額	2021 年 度 予 算 額	比較増減額・率(%)	
01	休日急病診療所収入	22,867	22,167	700	3.2
02	森本診療所収入	86,260	85,422	838	1.0
03	神鍋診療所収入	80,725	82,650	△ 1,925	△ 2.3
04	高橋診療所収入	72,994	75,205	△ 2,211	△ 2.9
05	但東歯科診療所収入	15,288	13,595	1,693	12.5
歳 入 合 計		278,134	279,039	△ 905	△ 0.3

(単位：千円)

主 な 内 容			
診療収入	3,952	手数料	31
一般会計繰入金	18,561	雑入	323
診療収入	50,009	使用料	118
手数料	248	一般会計繰入金	32,360
雑入	325	医業債	3,200
診療収入	52,283	使用料	83
手数料	251	一般会計繰入金	23,653
雑入	326	県補助金	2,029
医業債	2,100		
診療収入	37,463	使用料	26
手数料	226	一般会計繰入金	30,737
雑入	342	県補助金	1,000
医業債	3,200		
診療収入	10,372	一般会計繰入金	4,574
雑入	342		

## 2 診療所事業特別会計歳出予算総括表

科目名称		2022年度 予算額	2021年度 予算額	比較増減額・率(%)	
休日急病診療所費					
01	総務費	20,383	17,613	2,770	15.7
02	医療費	2,347	4,417	△ 2,070	△ 46.9
04	公債費	37	37	0	0.0
森本診療所費					
01	総務費	50,941	47,189	3,752	8.0
02	医療費	34,245	36,637	△ 2,392	△ 6.5
04	公債費	974	1,496	△ 522	△ 34.9
神鍋診療所費					
01	総務費	46,020	42,488	3,532	8.3
02	医療費	34,599	40,059	△ 5,460	△ 13.6
04	公債費	6	3	3	100.0
高橋診療所費					
01	総務費	42,148	40,113	2,035	5.1
02	医療費	24,364	28,180	△ 3,816	△ 13.5
04	公債費	6,382	6,812	△ 430	△ 6.3
但東歯科診療所費					
01	総務費	9,323	7,992	1,331	16.7
02	医療費	5,865	5,503	362	6.6
予備費					
90	予備費	500	500	0	0.0
歳出合計		278,134	279,039	△ 905	△ 0.3

(単位：千円)

主 な 内 容			
人件費	5,004	一般管理費	15,379
医業費	2,347		
利子	37		
人件費	43,660	一般管理費	7,281
医業費	34,245		
元金	966	利子	8
人件費	39,007	一般管理費	7,013
医業費	34,599		
利子	6		
人件費	33,162	一般管理費	8,986
医業費	24,364		
元金	6,367	利子	15
人件費	2,087	一般管理費	7,236
医業費	5,865		
予備費	500		

### 3 診療所事業特別会計歳出款・節別予算

番号	節別	款別	2022年度				
			休日急病 診療所費	森本診療所費	神鍋診療所費	高橋診療所費	但東歯科 診療所費
1	報	酬	3,758	1,536	1,292		2,080
2	給	料		16,316	15,282	13,423	
3	職 員 手 当 等		1,231	17,483	14,970	13,046	
4	共 済 費		15	5,761	5,061	4,584	7
5	災 害 補 償 費						
6	恩 給 及 び 退 職 年 金						
7	報 償 費						
8	旅 費			90	127	168	50
9	交 際 費						
10	需 用 費		2,590	30,336	26,974	24,043	3,497
11	役 務 費		437	3,731	1,533	1,546	252
12	委 託 料		11,415	1,701	1,929	1,437	8,239
13	使 用 料 及 び 賃 借 料		116	1,742	3,310	1,242	679
14	工 事 請 負 費						
15	原 材 料 費						
16	公 有 財 産 購 入 費						
17	備 品 購 入 費		3,168	3,584	7,447	3,614	384
18	負 担 金、補 助 及 び 交 付 金			2,881	2,694	3,409	
19	扶 助 費						
20	貸 付 金						
21	補 償、補 填 及 び 賠 償 金						
22	償 還 金、利 子 及 び 割 引 料		37	974	6	6,382	
23	投 資 及 び 出 資 金						
24	積 立 金						
25	寄 附 金						
26	公 課 費			25			
27	繰 出 金						
28	予 備 費						
	計		22,767	86,160	80,625	72,894	15,188

(単位：千円)

			2021年度	
予備費	計	構成比(%)	計	構成比(%)
	8,666	3.1	8,525	3.1
	45,021	16.2	44,718	16.0
	46,730	16.8	48,651	17.4
	15,428	5.5	15,248	5.5
	435	0.2	414	0.1
	87,440	31.4	97,511	34.9
	7,499	2.7	6,858	2.5
	24,721	8.9	23,358	8.4
	7,089	2.5	7,306	2.6
	18,197	6.5	7,664	2.7
	8,984	3.2	9,938	3.6
	7,399	2.7	8,348	3.0
	25	0.1	0	0.0
500	500	0.2	500	0.2
500	278,134	100.0	279,039	100.0



## 2022年度 霊苑事業特別会計予算の概要

予 算 額	8, 2 4 6 千円
本年度の主な 事 業 内 容	<p><b>【目的】</b>  豊岡市立西霊苑（豊岡市高屋）及び東霊苑（豊岡市市場）の管理運営に係る予算である。  ※西霊苑区画数 1,311区画  東霊苑区画数 323区画（総区画980区画中第1期工事分）</p> <p><b>【予算の概要】</b>  (歳出)  霊苑管理費 6,746千円  予備費 1,500千円</p> <p>※霊苑管理費の主な内訳  修繕料 1,306千円  委託料（保守点検・維持管理） 4,027千円  還付金 835千円  霊苑整備基金積立金 0千円  霊苑整備基金積立金（利子） 50千円</p> <p>(歳入)  使用料及び手数料 7,260千円  ・永代使用料 4,500千円  ・管理料 2,759千円  ・督促手数料 1千円  財産収入 50千円  繰入金 870千円  繰越金 1千円  雑入 65千円</p>

## 1 霊苑事業特別会計歳入予算総括表

款 名 称		2022 年 度 予 算 額	2021 年 度 予 算 額	比較増減額・率(%)	
01	使用料及び手数料	7,260	10,549	△ 3,289	△ 31.2
02	財 産 収 入	50	50	0	0.0
03	繰 入 金	870	0	870	皆増
04	繰 越 金	1	1	0	0.0
05	諸 収 入	65	65	0	0.0
歳 入 合 計		8,246	10,665	△ 2,419	△ 22.7

## 2 霊苑事業特別会計歳出予算総括表

款 名 称		2022 年 度 予 算 額	2021 年 度 予 算 額	比較増減額・率(%)	
01	霊 苑 管 理 費	6,746	9,165	△ 2,419	△ 26.4
02	予 備 費	1,500	1,500	0	0.0
歳 出 合 計		8,246	10,665	△ 2,419	△ 22.7

(単位：千円)

主 な 内 容			
永代使用料（西霊苑）	2,160	永代使用料（東霊苑）	2,340
管理料	2,759	督促手数料	1
霊苑整備基金利子	50		
霊苑整備基金繰入金	870		
前年度繰越金	1		
火葬場水道使用料	30	土地使用料	34
預金利子	1		

(単位：千円)

主 な 内 容			
修繕料	1,306	委託料（保守点検・維持管理）	4,027
還付金	835	霊苑整備基金積立金	0
霊苑整備基金積立金（利子）	50		
予備費	1,500		

### 3 霊苑事業特別会計歳出款・節別予算

(単位：千円)

番号	節別	款別	2022年度				2021年度	
			霊苑管理費	予備費	計	構成比(%)	計	構成比(%)
1	報	酬						
2	給	料						
3	職 員 手 当 等							
4	共 濟	費						
5	災 害 補 償 費							
6	恩 給 及 び 退 職 年 金							
7	報 償	費						
8	旅	費						
9	交 際	費						
10	需 用	費	1,697		1,697	20.6	1,655	15.5
11	役 務	費	113		113	1.4	147	1.4
12	委 託	料	4,027		4,027	48.8	4,053	38.0
13	使 用 料 及 び 賃 借 料		24		24	0.3	24	0.2
14	工 事 請 負 費							
15	原 材 料 費							
16	公 有 財 産 購 入 費							
17	備 品 購 入 費							
18	負担金、補助及び交付金							
19	扶 助	費						
20	貸 付	金						
21	補償、補填及び賠償金							
22	償還金、利子及び割引料		835		835	10.1	835	7.8
23	投 資 及 び 出 資 金							
24	積 立	金	50		50	0.6	2,451	23.0
25	寄 附	金						
26	公 課	費						
27	繰 出	金						
28	予 備	費		1,500	1,500	18.2	1,500	14.1
△	賃	金						
計			6,746	1,500	8,246	100.0	10,665	100.0

## 2022年度 太陽光発電事業特別会計予算の概要

予 算 額	108,108千円																																												
本年度の主な 事業内容	<p><b>【目的】</b> 太陽光発電事業に係る予算である。 豊岡エコバレー・山宮地場ソーラー、但馬空港地場ソーラー、竹貫地場ソーラーの管理運営を実施する。</p> <p><b>【予算の概要】</b></p> <p>(歳出)</p> <table style="width: 100%; border-collapse: collapse;"> <tr> <td>総務費</td> <td style="text-align: right;">6,566千円</td> </tr> <tr> <td>・一般管理費</td> <td style="text-align: right;">147千円</td> </tr> <tr> <td>・基金積立金</td> <td style="text-align: right;">6,329千円</td> </tr> <tr> <td>・基金積立金(利子)</td> <td style="text-align: right;">90千円</td> </tr> <tr> <td>施設費</td> <td style="text-align: right;">55,686千円</td> </tr> <tr> <td>・山宮地場ソーラー事業費</td> <td style="text-align: right;">23,897千円</td> </tr> <tr> <td>・但馬空港地場ソーラー事業費</td> <td style="text-align: right;">22,915千円</td> </tr> <tr> <td>・竹貫地場ソーラー事業費</td> <td style="text-align: right;">8,874千円</td> </tr> <tr> <td>公債費</td> <td style="text-align: right;">20千円</td> </tr> <tr> <td>・一時借入金利子</td> <td style="text-align: right;">20千円</td> </tr> <tr> <td>諸支出金</td> <td style="text-align: right;">44,836千円</td> </tr> <tr> <td>・一般会計繰出金</td> <td style="text-align: right;">44,836千円</td> </tr> <tr> <td>予備費</td> <td style="text-align: right;">1,000千円</td> </tr> <tr> <td>(歳入)</td> <td></td> </tr> <tr> <td>生産物売払収入</td> <td style="text-align: right;">102,564千円</td> </tr> <tr> <td>・山宮地場ソーラー</td> <td style="text-align: right;">37,840千円</td> </tr> <tr> <td>・但馬空港地場ソーラー</td> <td style="text-align: right;">22,946千円</td> </tr> <tr> <td>・竹貫地場ソーラー</td> <td style="text-align: right;">41,778千円</td> </tr> <tr> <td>基金運用利子</td> <td style="text-align: right;">90千円</td> </tr> <tr> <td>太陽光発電事業基金繰入金</td> <td style="text-align: right;">5,452千円</td> </tr> <tr> <td>預金利子</td> <td style="text-align: right;">1千円</td> </tr> <tr> <td>繰越金</td> <td style="text-align: right;">1千円</td> </tr> </table> <p>(参考)</p> <ul style="list-style-type: none"> <li>・基金積立金の使途 各発電所における大規模修繕、撤去費等のための積立(6,329千円)</li> <li>・一般会計繰出金の使途 脱炭素化施策(9,568千円)、竹貫用地土地買戻し(29,816千円)のための財源に充当。脱炭素化施策不足分については太陽光発電事業基金繰入金(5,452千円)を充当。</li> </ul>	総務費	6,566千円	・一般管理費	147千円	・基金積立金	6,329千円	・基金積立金(利子)	90千円	施設費	55,686千円	・山宮地場ソーラー事業費	23,897千円	・但馬空港地場ソーラー事業費	22,915千円	・竹貫地場ソーラー事業費	8,874千円	公債費	20千円	・一時借入金利子	20千円	諸支出金	44,836千円	・一般会計繰出金	44,836千円	予備費	1,000千円	(歳入)		生産物売払収入	102,564千円	・山宮地場ソーラー	37,840千円	・但馬空港地場ソーラー	22,946千円	・竹貫地場ソーラー	41,778千円	基金運用利子	90千円	太陽光発電事業基金繰入金	5,452千円	預金利子	1千円	繰越金	1千円
総務費	6,566千円																																												
・一般管理費	147千円																																												
・基金積立金	6,329千円																																												
・基金積立金(利子)	90千円																																												
施設費	55,686千円																																												
・山宮地場ソーラー事業費	23,897千円																																												
・但馬空港地場ソーラー事業費	22,915千円																																												
・竹貫地場ソーラー事業費	8,874千円																																												
公債費	20千円																																												
・一時借入金利子	20千円																																												
諸支出金	44,836千円																																												
・一般会計繰出金	44,836千円																																												
予備費	1,000千円																																												
(歳入)																																													
生産物売払収入	102,564千円																																												
・山宮地場ソーラー	37,840千円																																												
・但馬空港地場ソーラー	22,946千円																																												
・竹貫地場ソーラー	41,778千円																																												
基金運用利子	90千円																																												
太陽光発電事業基金繰入金	5,452千円																																												
預金利子	1千円																																												
繰越金	1千円																																												

## 1 太陽光発電事業特別会計歳入予算総括表

款 名 称		2022年度 予 算 額	2021年度 予 算 額	比較増減額・率(%)	
01	財 産 収 入	102,654	101,468	1,186	1.2
02	繰 入 金	5,452	0	5,452	皆増
03	繰 越 金	1	1	0	0.0
04	諸 収 入	1	1	0	0.0
歳 入 合 計		108,108	101,470	6,638	6.5

## 2 太陽光発電事業特別会計歳出予算総括表

款 名 称		2022年度 予 算 額	2021年度 予 算 額	比較増減額・率(%)	
01	総 務 費	6,566	6,556	10	0.2
02	施 設 費	55,686	43,337	12,349	28.5
03	公 債 費	20	20	0	0.0
04	諸 支 出 金	44,836	50,557	△ 5,721	△ 11.3
90	予 備 費	1,000	1,000	0	0.0
歳 出 合 計		108,108	101,470	6,638	6.5

(単位：千円)

主  な  内  容			
基金運用利子	90	生産物売払収入	102,564
基金繰入金	5,452		
前年度繰越金	1		
預金利子	1		

(単位：千円)

主  な  内  容			
消耗品費	60	印刷製本費	15
修繕料	72		
基金積立金	6,329	基金積立金（利子）	90
光熱水費	640	修繕料	300
手数料	121	建物共済基金分担金	136
委託料	24,285	土地借上料	1,068
太陽光発電設備借上料	19,636	消費税及び地方消費税	9,500
一時借入金利子	20		
一般会計繰出金	44,836		
予備費	1,000		

### 3 太陽光発電事業特別会計歳出款・節別予算

番号	節別	款別	2022年度				
			総務費	施設費	公債費	諸支出金	予備費
1	報	酬					
2	給	料					
3	職 員 手 当 等						
4	共 濟	費					
5	災 害 補 償 費						
6	恩 給 及 び 退 職 年 金						
7	賃	金					
8	報 償	費					
9	旅	費					
10	交 際	費					
11	需 用	費	147	940			
12	役 務	費		257			
13	委 託	料		24,285			
14	使 用 料 及 び 賃 借 料			20,704			
15	工 事 請 負 費						
16	原 材 料 費						
17	公 有 財 産 購 入 費						
18	備 品 購 入 費						
19	負 担 金、補 助 及 び 交 付 金						
20	扶 助	費					
21	貸 付	金					
22	補 償、補 填 及 び 賠 償 金						
23	償 還 金、利 子 及 び 割 引 料				20		
24	投 資 及 び 出 資 金						
25	積 立	金	6,419				
26	寄 附	金					
27	公 課	費		9,500			
28	繰 出	金				44,836	
29	予 備	費					1,000
	計		6,566	55,686	20	44,836	1,000

(単位：千円)

		2021年度	
計	構成比(%)	計	構成比(%)
1,087	1.0	2,237	2.2
257	0.2	257	0.3
24,285	22.5	11,656	11.5
20,704	19.2	20,704	20.4
20	0.0	20	0.0
6,419	5.9	6,409	6.3
9,500	8.8	8,630	8.5
44,836	41.5	50,557	49.8
1,000	0.9	1,000	1.0
108,108	100.0	101,470	100.0



## 2022年度 管理会財産区特別会計予算の概要

予 算 額	2, 0 1 5 千円
<p>本年度の主な 事業内容</p>	<p><b>【目的】</b> 高橋財産区の所有する財産の管理に係る予算である。 高橋財産区管理会を運営する。 管理会委員 5人</p> <p><b>【予算の概要】</b> (歳出) 高橋財産区費 227千円 総務費 227千円(一般管理費 217千円、財産管理費 10千円) 予備費 1,788千円 予備費 1,788千円</p> <p>(歳入) 高橋財産区収入 2,015千円 財産収入 14千円(財産運用収入 13千円、財産売払収入 1千円) 繰越金 2,000千円 諸収入 1千円(預金利子 1千円)</p>

## 1 管理会財産区特別会計歳入予算総括表

款 名 称		2022 年 度 予 算 額	2021 年 度 予 算 額	比較増減額・率(%)	
07	高橋財産区収入	2,015	2,049	△ 34	△ 1.7
歳 入 合 計		2,015	2,049	△ 34	△ 1.7

## 2 管理会財産区特別会計歳出予算総括表

款 名 称		2022 年 度 予 算 額	2021 年 度 予 算 額	比較増減額・率(%)	
07	高橋財産区費	227	224	3	1.3
90	予 備 費	1,788	1,825	△ 37	△ 2.0
歳 出 合 計		2,015	2,049	△ 34	△ 1.7

(単位：千円)

主  な  内  容			
高橋財産区特別福祉基金利子	10	北但東部森林組合出資配当金	3
立木売払収入	1	預金利子	1
前年度繰越金	2,000		

(単位：千円)

主  な  内  容			
一般管理費（人件費）	154	一般管理費	63
財産管理費	10		
予備費	1,788		

### 3 管理会財産区特別会計歳出款・節別予算

(単位：千円)

番号	節別	款別	2022年度				2021年度	
			高橋財産区費	予備費	計	構成比(%)	計	構成比(%)
1	報	酬	153		153	7.6	153	7.4
2	給	料						
3	職 員 手 当 等							
4	共 濟	費	1		1	0.1	1	0.1
5	災 害 補 償 費							
6	恩 給 及 び 退 職 年 金							
7	報 償 費							
8	旅	費	26		26	1.3	26	1.3
9	交 際 費							
10	需 用 費		36		36	1.7	36	1.7
11	役 務 費		1		1	0.1	1	0.1
12	委 託 料							
13	使 用 料 及 び 賃 借 料							
14	工 事 請 負 費							
15	原 材 料 費							
16	公 有 財 産 購 入 費							
17	備 品 購 入 費							
18	負 担 金、補 助 及 び 交 付 金							
19	扶 助 費							
20	貸 付 金							
21	補 償、補 填 及 び 賠 償 金							
22	償 還 金、利 子 及 び 割 引 料							
23	投 資 及 び 出 資 金							
24	積 立 金		10		10	0.5	7	0.4
25	寄 附 金							
26	公 課 費							
27	繰 出 金							
28	予 備 費			1,788	1,788	88.7	1,825	89.0
		計	227	1,788	2,015	100.0	2,049	100.0

## 2022年度 水道事業会計予算の概要

予 算 額	4, 2 3 6, 1 6 1 千円
<p>本年度の主な 事 業 内 容</p>	<p><b>【目的】</b> 安全・安心で良質な水道水を安定供給することを目的とする。 2022年度は、継続して実施している老朽管更新、豊岡から城崎・港給水区への送水管更新のほか、大見塚受水池・配水池改築に向けた敷地造成・進入路整備の実施、また、経年劣化に伴う佐野浄水場膜ろ過設備の更新など、将来にわたる安定給水体制を確立するために必要な整備を行う。</p> <p><b>【予算の概要】</b> (歳出)          営業費用 1, 923, 174千円 (対前年 + 53, 572千円)          営業外費用 227, 875千円 (対前年 + 2, 403千円)          特別損失 10, 541千円 (対前年 + 6, 498千円)          予備費 3, 000千円 (増減なし)          建設改良費 1, 095, 430千円 (対前年 △237, 963千円)          企業債償還金 976, 141千円 (対前年 + 38, 801千円)</p> <p>主な事業          大見塚受水池・配水池改築事業 105, 000千円          岩中浄水場改築事業 45, 000千円          佐野浄水場膜ろ過設備更新事業 272, 000千円          老朽管更新事業 300, 000千円          浄水場等設備更新事業 214, 600千円          城崎・港給水区配水施設整備事業 69, 825千円          他事業関連事業 72, 000千円</p> <p>(歳入)          水道料金 1, 657, 921千円 (対前年 △ 68, 914千円)          一般会計負担(補助)金 362, 419千円 (対前年 △ 29, 048千円)          企業債 477, 900千円 (対前年 △457, 500千円)          その他 408, 989千円 (対前年 △ 23, 157千円)</p>



## 2022年度 下水道事業会計予算の概要

予 算 額	11,023,045千円
本年度の主な事業内容	<p><b>【目的】</b>          下水道事業に係る予算であり、将来にわたり、家庭や地域の環境保全に寄与するとともに、浸水被害を抑制するため、安定した施設の運転と維持管理に努める。          2022年度も効率的な生活排水処理体制を構築するため、下水処理施設の統廃合事業（54処理区→23処理区）や下水道施設の長寿命化事業、また、農業集落排水施設、漁業集落排水施設の機能強化対策として、長寿命化及び改築更新事業を実施する。</p> <p><b>【予算の概要】</b>          (歳出)          営業費用 4,364,411千円 (対前年 △ 75,485千円)          営業外費用 530,438千円 (対前年 △ 65,210千円)          特別損失 3,063千円 (対前年 + 29千円)          予備費 3,000千円 (増減なし)          建設改良費 2,426,108千円 (対前年 +274,495千円)          企業債償還金 3,696,025千円 (対前年 + 41,080千円)</p> <p>主な事業          港・城崎処理区統廃合工事 104,000千円          日野辺・出石処理区統廃合工事 188,200千円          日高中央浄化センター等長寿命化事業 1,391,800千円          漁業集落排水施設長寿命化事業 67,000千円          内水処理事業（福田排水区） 168,400千円</p> <p>(歳入)          下水道使用料 1,676,917千円 (対前年 △ 20,146千円)          企業債 2,506,000千円 (対前年 +102,500千円)          国庫補助金 1,190,600千円 (対前年 +166,200千円)          一般会計負担金 2,513,452千円 (対前年 △ 24,180千円)          その他 1,468,134千円 (対前年 △ 8,218千円)</p>